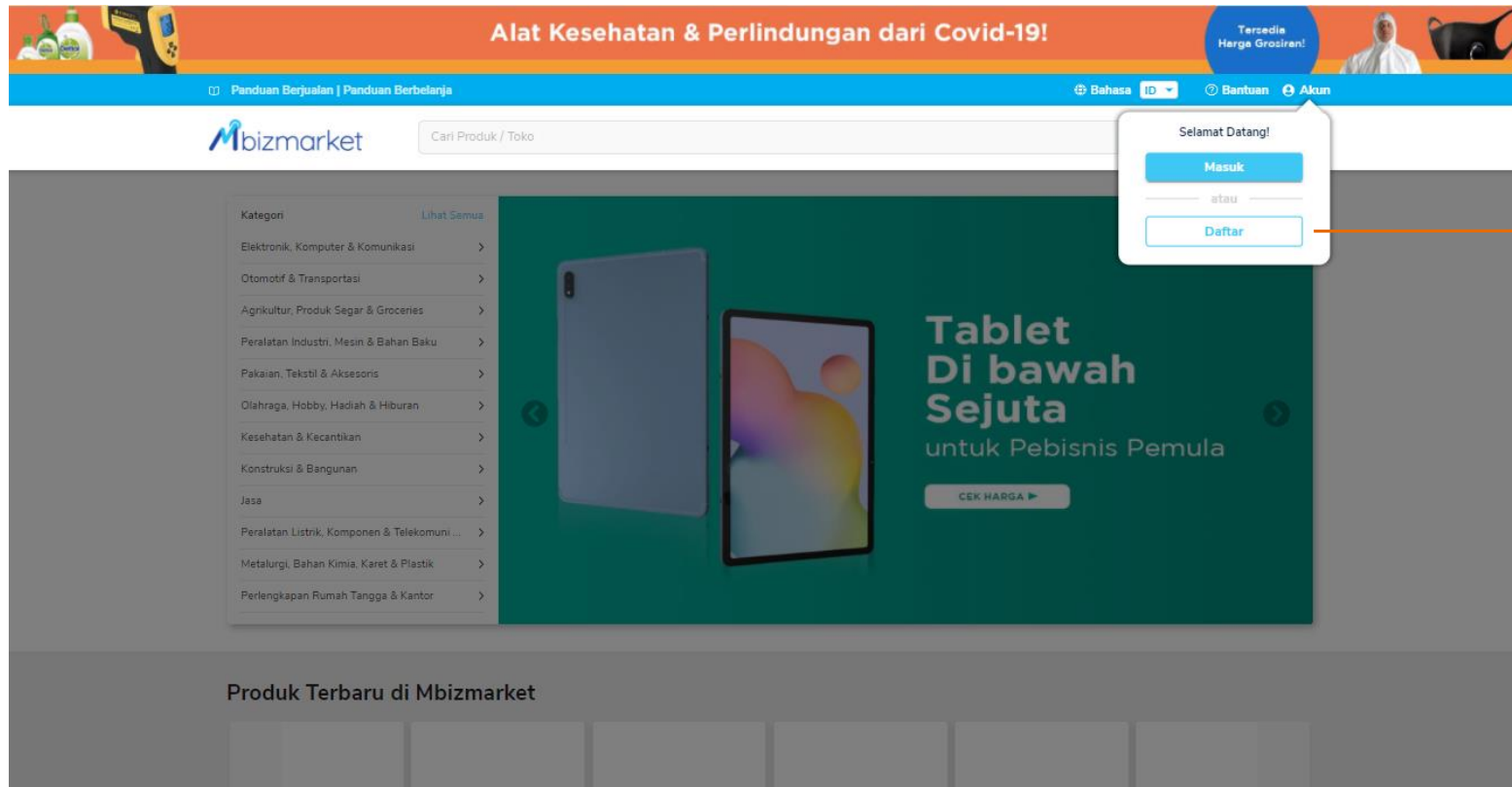




TRAINER DIVISION – MATERI REGISTRASI VENDOR/PENYEDIA

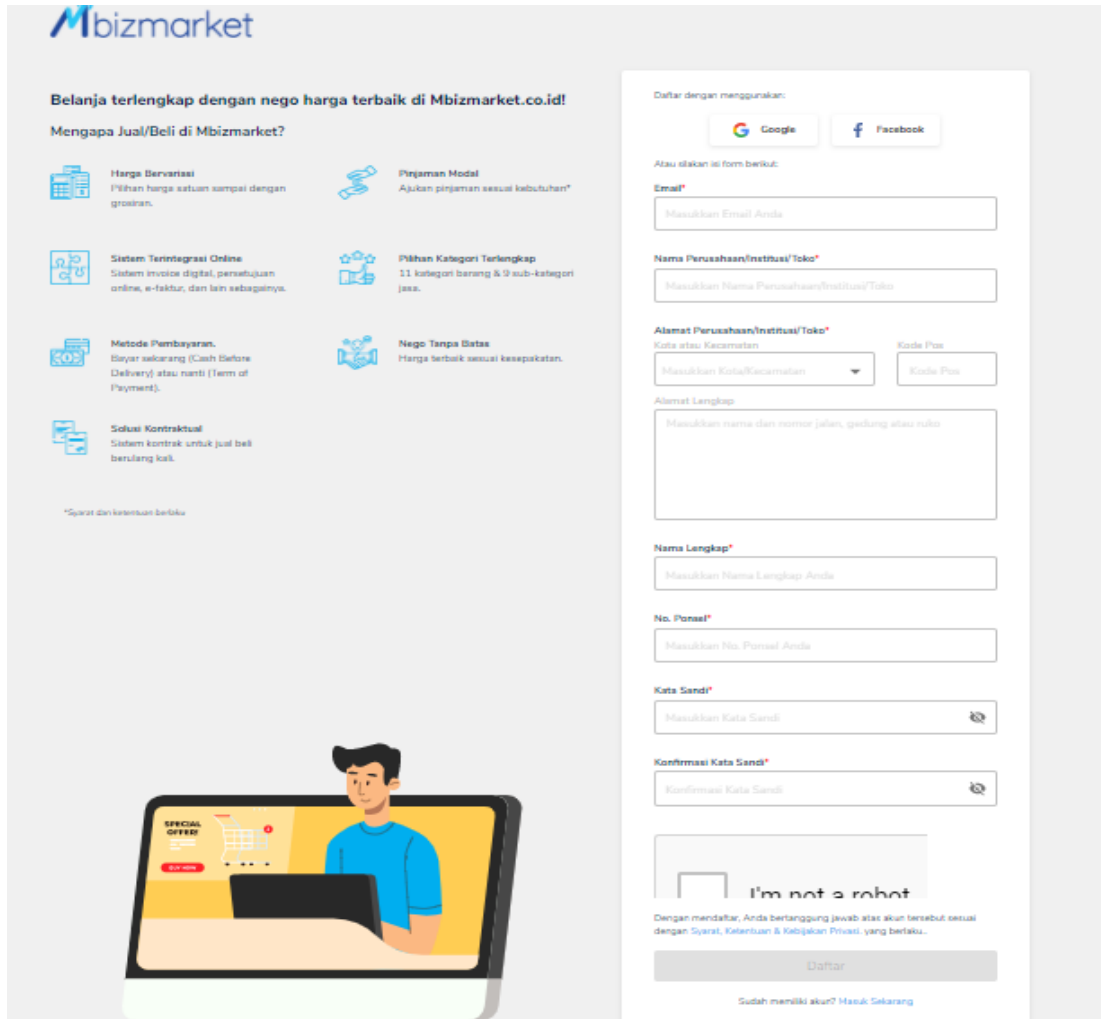
TRAINER DIVISION - REGISTRASI



Klik Untuk
Daftar

Akses Mbizmarket di link: mbizmarket.co.id melalui google chrome atau Mozilla

TRAINER DIVISION - REGISTRASI



The image shows the Mbizmarket registration page. On the left, there's a sidebar with the Mbizmarket logo and a list of benefits: 'Belanja terlengkap dengan nego harga terbaik di Mbizmarket.co.id!', 'Mengapa Jual/Beli di Mbizmarket?', 'Harga Bersifat', 'Pinjaman Modal', 'Sistem Terintegrasi Online', 'Pilihan Kategori Terlengkap', 'Metode Pembayaran', 'Nego Tanpa Gatos', and 'Solusi Kontraktual'. At the bottom of the sidebar is an illustration of a person using a laptop. The main content area is a registration form titled 'Daftar dengan menggunakan:'. It includes social media login buttons for Google and Facebook, and a section for manual registration with fields for Email, Nama Perusahaan/Instansi/Toko, Alamat Perusahaan/Instansi/Toko, Kode Pos, Alamat Lengkap, Nama Lengkap, No. Ponsel, Kata Sandi, and Konfirmasi Kata Sandi. At the bottom of the form is a 'Daftar' button and a link to 'Masuk Sekarang'.

Belanja terlengkap dengan nego harga terbaik di Mbizmarket.co.id!

Mengapa Jual/Beli di Mbizmarket?

- Harga Bersifat**
Pilihan harga satuan sampai dengan grosiran.
- Pinjaman Modal**
Ajukan pinjaman sesuai kebutuhan*
- Sistem Terintegrasi Online**
Sistem invoice digital, persetujuan online, e-faktur, dan lain sebagainya.
- Pilihan Kategori Terlengkap**
11 kategori barang & 9 sub-kategori jasa.
- Metode Pembayaran**
Bayar sekarang (Cash before Delivery) atau nanti (Term of Payment).
- Nego Tanpa Gatos**
Harga terbaik sesuai kesepakatan.
- Solusi Kontraktual**
Sistem kontrak untuk jual beli berulang kali.

*Syarat dan ketentuan berlaku

Daftar dengan menggunakan:

Google Facebook

Atau silakan isi form berikut:

Email*

Masukkan Email Anda

Nama Perusahaan/Instansi/Toko*

Masukkan Nama Perusahaan/Instansi/Toko

Alamat Perusahaan/Instansi/Toko*

Kota atau Kecamatan Kode Pos

Masukkan Kota/Kecamatan Kode Pos

Alamat Lengkap

Masukkan nama dan nomor jalan, gedung atau ruko

Nama Lengkap*

Masukkan Nama Lengkap Anda

No. Ponsel*

Masukkan No. Ponsel Anda

Kata Sandi*

Masukkan Kata Sandi

Konfirmasi Kata Sandi*

Konfirmasi Kata Sandi

I'm not a robot

Dengan mendaftar, Anda bertanggung jawab atas akun tersebut sesuai dengan Syarat, Ketentuan & Kebijakan Privasi yang berlaku.

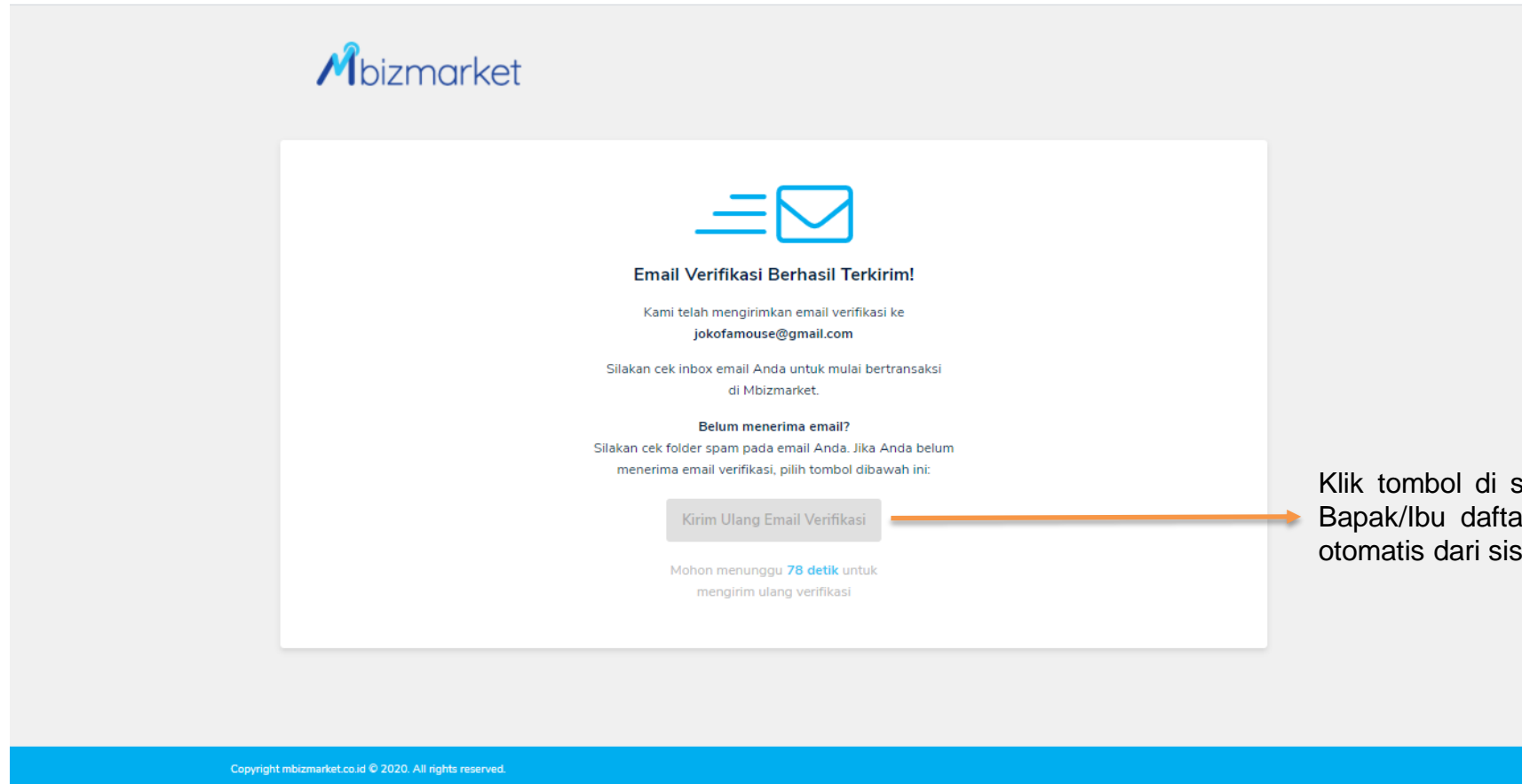
Daftar

Sudah memiliki akun? [Masuk Sekarang](#)

Masukkan informasi pada box yang tersedia, disarankan untuk menggunakan email aktif yang dapat Bapak/Ibu akses

Tombol daftar akan segera menyala apabila keseluruhan informasi telah diisi. Klik tombol Daftar setelah tombolnya berwarna biru.

TRAINER DIVISION – VERIFIKASI EMAIL



Klik tombol di samping apabila email yang Bapak/Ibu daftarkan tidak menerima email otomatis dari sistem kami.

Halaman di atas merupakan page selanjutnya apabila Bapak/Ibu telah selesai memasukkan semua informasi data diri pada slide sebelum ini. Hal yang perlu dilakukan selanjutnya adalah login “masuk” ke email yang didaftarkan untuk membuka kotak masuk (Inbox) yang berisi email verifikasi untuk melanjutkan pendaftaran.

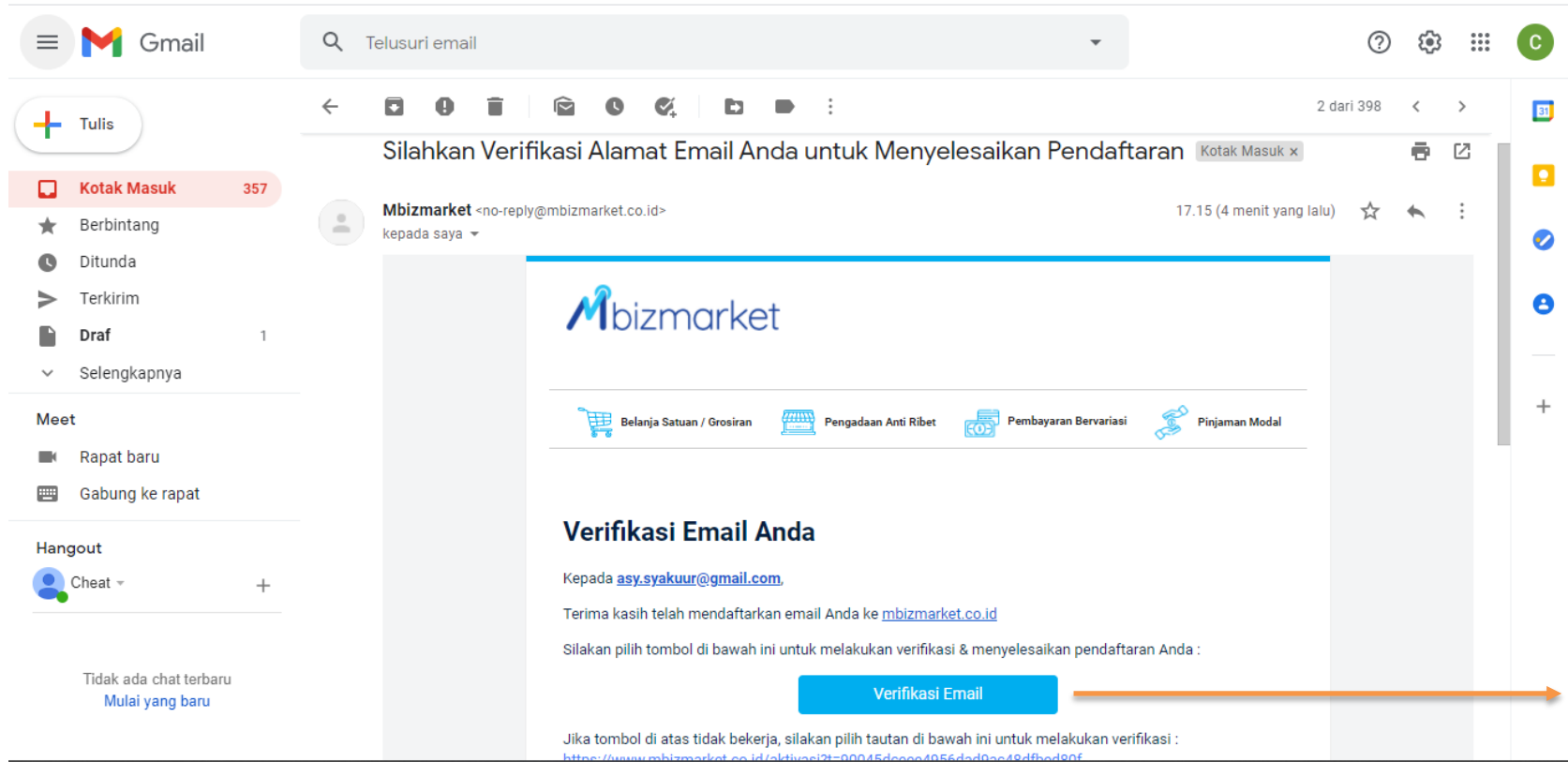
TRAINER DIVISION – VERIFIKASI EMAIL

The screenshot shows a Gmail interface. On the left, the sidebar includes a 'Tulis' button, a 'Kotak Masuk' (Inbox) section with 358 emails, and sections for 'Meet' (Rapat baru, Gabung ke rapat) and 'Hangout' (Chat). The main inbox area shows a list of emails. The second email, from 'Mbizmarket', is highlighted with an orange box. The email subject is 'Silahkan Verifikasi Alamat Email Anda untuk Menyelesaikan Pendaftaran - Belanja Satuan / Grosira...'. Above the email list, there are tabs for 'Utama', 'Sosial' (50 baru), and 'Promosi' (27 baru). The right sidebar shows a calendar and a list of contacts.

From	Subject	Time
Google	Notifikasi keamanan - Perangkat baru telah login ke jokofamouse@gmail.com Akun Google Anda ba...	17.16
Mbizmarket	Silahkan Verifikasi Alamat Email Anda untuk Menyelesaikan Pendaftaran - Belanja Satuan / Grosira...	17.15
P.A.I.M.O.N	Genshin Impact Versi 1.3 – Gemerlap Langit Malam - Karakter baru Xiao siap bertarung! Ikuti Event ...	5 Feb
CATCHPLAY+	Wonder Woman 1984 Premier Perdana di Rumahmu! - Buruan tonton sekarang bersama keluarga te...	28 Jan
Google Location His.	Perangkat baru berkontribusi pada Histori Lokasi Anda - Halo Cheat, Anda sebelumnya mengakt...	25 Jan
Google	Security alert for your linked Google Account - Your account jokofamouse@gmail.com is listed as t...	25 Jan
Google	Cheat, baru Samsung Galaxy S10e tidak memiliki aplikasi Google terbaru -	25 Jan
Google	Notifikasi keamanan - Perangkat baru telah login ke jokofamouse@gmail.com Akun Google Anda ba...	25 Jan
CATCHPLAY+	Aman Nonton di Rumah, Gaet Diskon 3 Bulan Sekarang! - Diskon Besar-besaran: Langganan 1 Bulan...	21 Jan
Google Account	Cheat, Pemeriksaan Privasi memiliki saran baru untuk akun Anda - Login Lihat saran privasi yang di...	10 Jan
Google Maps Timeline	Cheat, berikut rekap linimasa Anda di tahun 2020 - Di tahun 2020, COVID-19 mengubah kebiasaa...	9 Jan
Mbizmarket	Ragu Mulai Bisnis? Ini 3 Ide Bisnis Gampang 2021 - Dapatkan inspirasi bisnis hanya di Mbizmarket ...	8 Jan

Buka email dari Mbizmarket berikut.

TRAINER DIVISION – VERIFIKASI EMAIL



Klik tautan pada email masuk Bapak/Ibu

Gambar di atas merupakan contoh email dari Mbizmarket pada Kotak Masuk di email Bapak/Ibu. Harap segera melanjutkan pendaftaran dengan melakukan klik pada kotak “Verifikasi Email”

TRAINER DIVISION – LOG IN AKUN

Pendaftaran

mbizmarket.co.id/masuk/

Mbizmarket

Selamat Datang di Mbizmarket!
Temukan penawaran terbaik untuk seluruh kebutuhan Anda!

Masuk dengan menggunakan:

Google Facebook

atau dengan email yang telah terdaftar:

Email*
asy.syakur@gmail.com

Kata Sandi*

☐ Ingat saya [Lupa kata sandi?](#)

Masuk

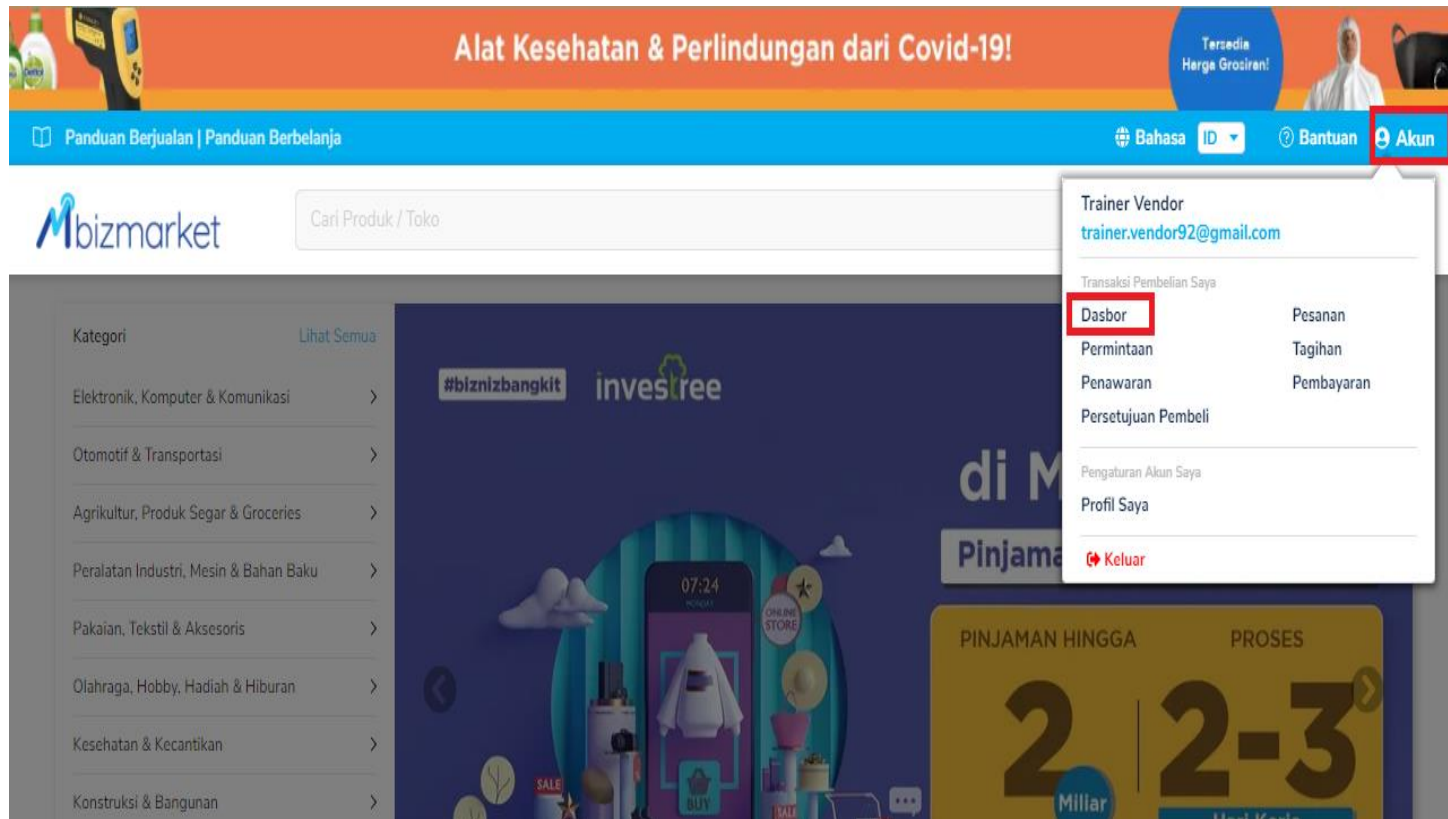
Belum memiliki akun? [Daftar sekarang](#)

Masukkan kembali email yang sudah didaftarkan sebelumnya dan masukkan juga password saat sesi pendaftaran sebelumnya

Klik “Masuk” apabila email dan kata sandinya telah Bapak/Ibu masukkan.

Selamat! Akun Mbizmarket Anda telah berhasil dibuat, tahapan selanjutnya agar Anda dapat bertransaksi adalah melengkapi informasi perusahaan, seperti alamat, data diri pimpinan perusahaan hingga dokumen legalitas perusahaan.

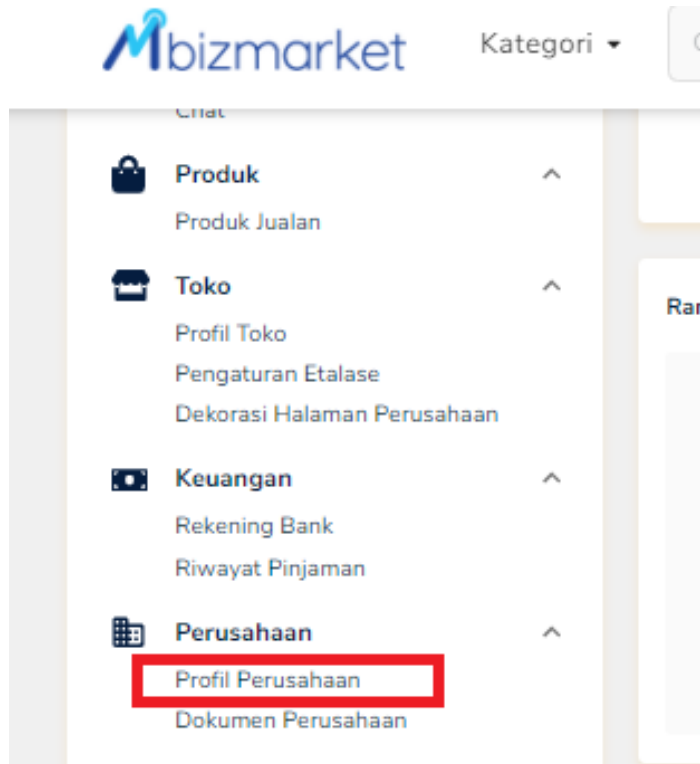
TRAINER DIVISION – MELENGKAPI PROFIL PERUSAHAAN



Setelah klik **Masuk**, silahkan pilih **Akun** dan Klik **Dasbor** Untuk melengkapi *Profil Perusahaan, Dokumen Perusahaan* dan *Rekening Bank* sebelum Klik **Buka Toko Sekarang**.

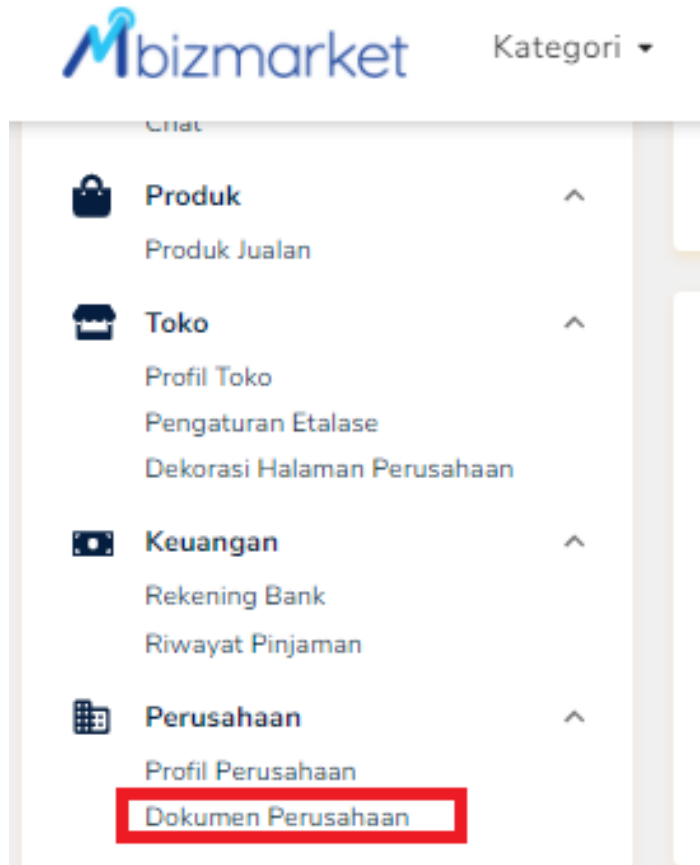
Noted : Selain terdaftar sebagai Penjual, User akan terdaftar juga sebagai Pembeli

TRAINER DIVISION – MELENGKAPI PROFIL PERUSAHAAN



Pilih **Profil Perusahaan** – Kemudian lengkapi semua informasi yang ada di Menu Profil Perusahaan

TRAINER DIVISION – MELENGKAPI DOKUMEN PERUSAHAAN



Pilih ***Dokumen Perusahaan*** – Kemudian lengkapi semua informasi yang ada di Menu Profil Perusahaan

TRAINER DIVISION – MELENGKAPI DOKUMEN PERUSAHAAN

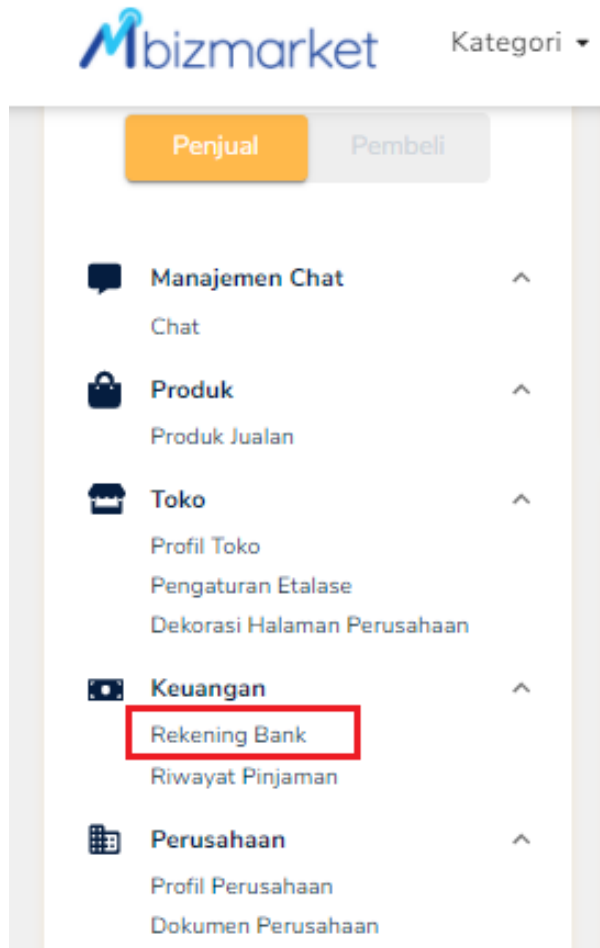
The screenshot shows the 'Dokumen Perusahaan' (Company Documents) page on the mbizmarket platform. The page is divided into three main sections: 'Dokumen Perusahaan', 'Dokumen Utama', and 'Dokumen Tambahan (Opsional)'. The 'Dokumen Perusahaan' section contains a dropdown menu for 'Jenis Institusi' (Institution Type) and a 'Status Pajak' (Tax Status) dropdown menu. The 'Dokumen Utama' section contains four document upload slots for 'NPWP Usaha', 'SIUP', 'KTP', and 'NPWP Pribadi'. The 'Dokumen Tambahan (Opsional)' section contains two additional document upload slots. A red box highlights the 'Ubah' (Change) button at the bottom right of the page.

Klik Tombol **Ubah** dipojok kanan bawah, kemudian silahkan melengkapi semua informasi yang dibutuhkan di Menu **Dokumen Perusahaan**.

- **Jenis Institusi**
- **Status Pajak**
- **Badan Usaha = NPWP Usaha , SIUP , KTP, TDP/NIB, SP PKP (Jika Pengusaha Kena Pajak)**
- **Non Badan Usaha = NPWP Pribadi,KTP Pribadi,SKU/IUMK. SP Non PKP (Dapat didonwload di website mbizmarket)**

Jika sudah melengkapi semua Informasi, silahkan klik **Simpan** dipojok kanan bawah

TRAINER DIVISION – MELENGKAPI REKENING BANK



Pilih **Rekening Bank**– Kemudian lengkapi semua informasi yang ada di Menu Rekening Bank.

TRAINER DIVISION – MELENGKAPI REKENING PERUSAHAAN

Rekening Bank

Pilih Tambah Akun Bank

Tambah Rekening Bank

Nama Bank	<input type="text" value="Pilih Nama Bank"/>	Nomor Rekening	<input type="text"/>
Cabang Bank	<input type="text"/>	Nama Pemilik Rekening	<input type="text"/>
		<input type="checkbox"/> Terapkan menjadi akun bank utama	
			<input type="button" value="Batal"/> <input type="button" value="Simpan"/>

Kemudian Lengkapi semua informasi yang di minta (Nama Bank,cabang Bank,Nomor rekening dan Nama Pemilik Rekening).
Centang ***Terapkan menjadi akun Bank utama*** kemudian pilih ***simpan.***

TRAINER DIVISION – BUKA TOKO SEKARANG

[Panduan Berjualan](#) | [Panduan Berbelanja](#) [Bahasa](#) [ID](#) [Bantuan](#) [Akun](#)

Mbizmarket Kategori [Cari](#) [Keranjang](#) [Chat](#) [Belanja](#)

Trainer Vendor
Admin, Finance, Manager, Staff

Email
trainer.vendor92@gmail.com

Jabatan
[Tambahkan Jabatan Anda](#)

No. Ponsel
0852-5610-4606

Anda belum memiliki toko

[Buka Toko Sekarang](#)

[Pelajari lebih lanjut cara berjualan di Mbizmarket](#)

Manajemen Chat [Chat](#)

Keuangan [Rekening Bank](#) [Budget](#)

Dasbor [Permintaan](#) [Penawaran](#) [Persetujuan Pembeli](#) [Pesanan](#) [Tagihan](#) [Pembayaran](#)

Selamat Datang, **Trainer Vendor!**
Senin, 6 September 2021

Perusahaan Anda

Nama Perusahaan / Institusi
Tester Toko Trainer Vendor

Alamat
Jl Haji R. Rasuna Said Kav. B12, RT.6/RW.7, Kuningan, Karet Kuningan, Setiabudi, South Jakarta City, Jakarta 12920, Setiabudi, Kota Adm. Jakarta Selatan, DKI...

No. Telepon
[Tambahkan No. Telepon Perusahaan Anda](#)

Cara Belanja Nyaman

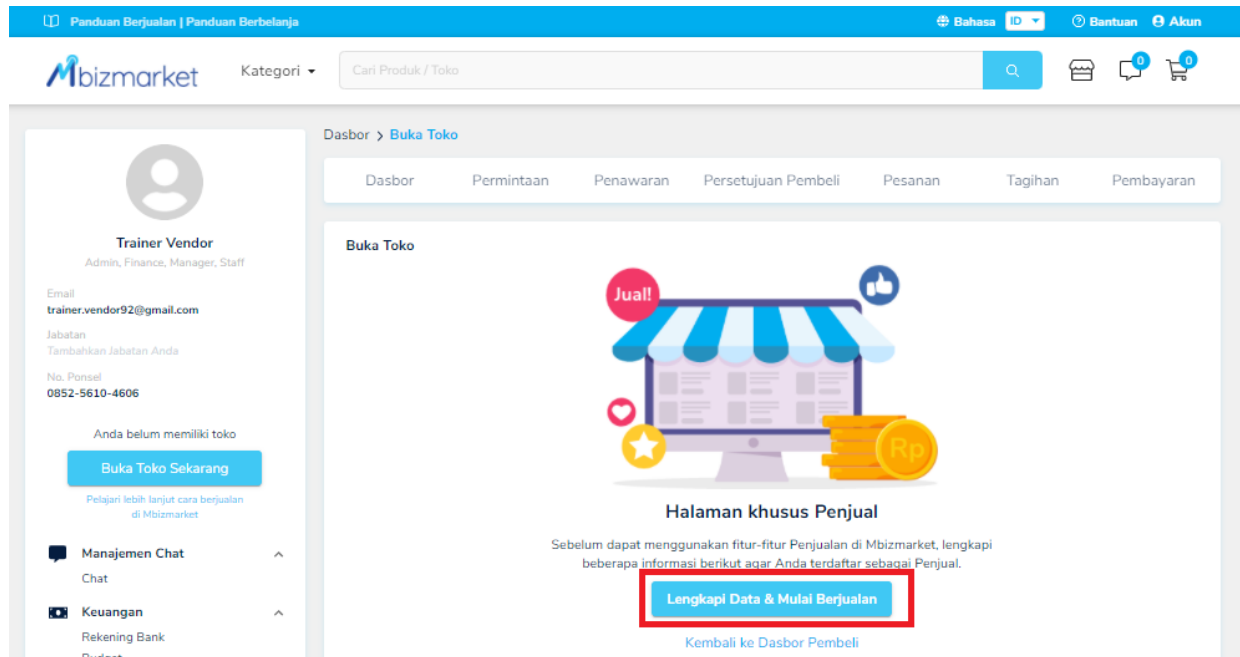
[Tambah/Ubah Alamat Pengiriman](#)
Bisa tambah alamat pengiriman di lokasi berbeda.

[Tambah/Ubah Alamat Penagihan](#)
Bisa tambah alamat penagihan lebih dari satu lokasi.

[Atur Manajemen Persetujuan](#)
Tambah pihak-pihak yang berperan sebagai penyetuju transaksi.


Setelah melengkapi informasi *Profil Perusahaan, Dokumen Perusahaan dan Rekening Bank*, silahkan klik **Buka Toko Sekarang**

TRAINER DIVISION – LENGKAPI DATA & MULAI BERJUALAN



Silahkan Pilih ***Lengkapi data dan Mulai Berjualan***

TRAINER DIVISION – INFORMASI TOKO



Halo, Trainer Vendor silakan lengkapi detail Toko Anda!
Sebelum dapat menggunakan fitur-fitur Penjualan di Mbizmarket, lengkapi beberapa informasi berikut agar Anda terdaftar sebagai Penjual.

Informasi Toko

Nama Toko*

Masukkan Nama Toko

Logo Toko*

Format gambar yang diperbolehkan adalah jpg, jpeg dan png.
Ukuran gambar maksimal 5 MB.

Letakkan file di sini atau

Alamat Toko*

Kota atau Kecamatan Kode Pos

Masukkan Kota atau Kecamatan

Alamat Lengkap

Masukkan nama dan nomor jalan, gedung atau ruko

☐ Jadikan sebagai alamat Perusahaan

Kategori Bisnis*

<input type="checkbox"/> Pilih Semua	
<input type="checkbox"/> Agrikultur, Produk Segar & Groceries	<input type="checkbox"/> Olahraga, Hobby, Hediak & Hiburan
<input type="checkbox"/> Elektronik, Komputer & Komunikasi	<input type="checkbox"/> Otomotif & Transportasi
<input type="checkbox"/> Jasa	<input type="checkbox"/> Pakelan, Tekstil & Aksesoris
<input type="checkbox"/> Kesehatan & Kecantikan	<input type="checkbox"/> Peralatan Industri, Mesin & Bahan Baku
<input type="checkbox"/> Konstruksi & Bangunan	<input type="checkbox"/> Peralatan Listrik, Komponen & Telekomunikasi
<input type="checkbox"/> Metalurgi, Bahan Kimia, Karet & Plastik	<input type="checkbox"/> Perlengkapan Rumah Tangga & Kantor

[< Kembali ke Dashboard Pembeli](#)

Silahkan melengkapi **Nama Toko, logo toko, alamat toko, kode pos, Alamat lengkap dan Kategori Bisnis.**

Jika sudah melengkapi semua informasi data yang dibutuhkan silahkan **klik *Simpan dan lanjutkan*** di pojok kanan bawah.

TRAINER DIVISION – DATA PIMPINAN

[Panduan Berjualan](#) | [Panduan Berbelanja](#)

Bahasa Bantuan Akun

Kategori

Halo, Trainer Vendor silakan lengkapi detail Toko Anda!

Sebelum dapat menggunakan fitur-fitur Penjualan di Mbizmarket, lengkapi beberapa informasi berikut agar Anda terdaftar sebagai Penjual.

Data Pimpinan

Informasi ini digunakan sebagai kontak untuk pemberitahuan pencairan dana.

Nama Lengkap Pimpinan*

Jabatan*

No. Ponsel*

Email*

[Kembali ke Dasbor Pembeli](#) [Simpan & Lanjutkan](#)

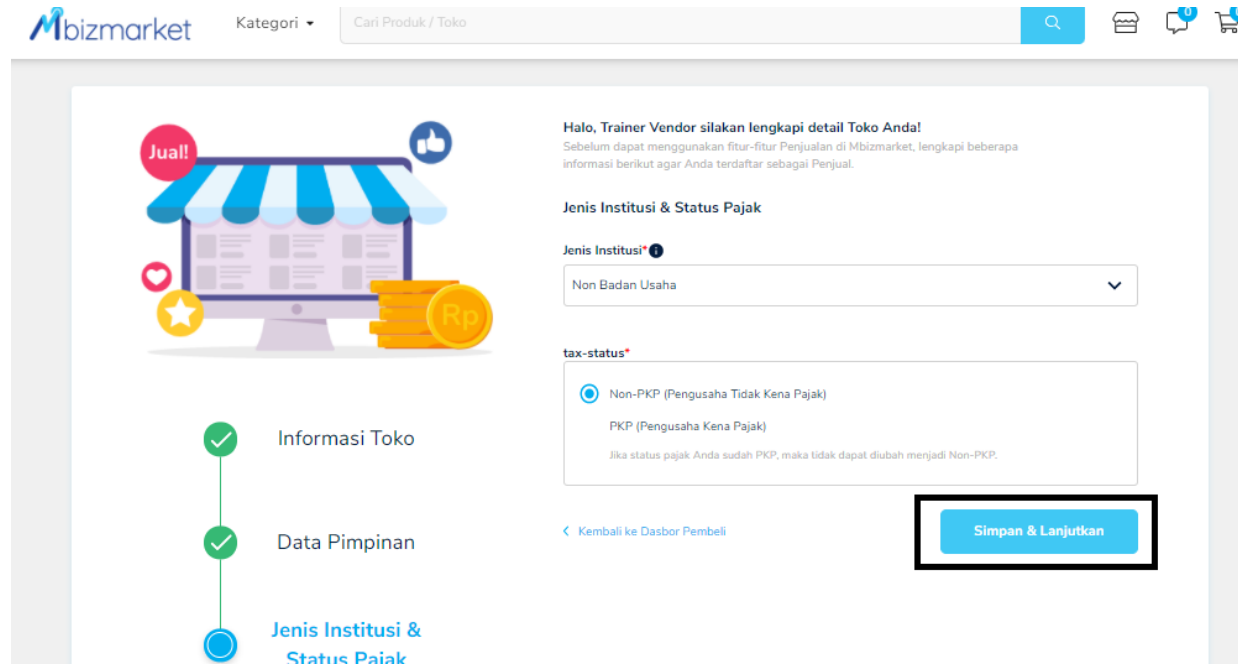
Informasi Toko

Data Pimpinan

Silahkan Cek kembali Data Pimpinan mulai dari ***Nama Lengkap Pimpinan, Jabatan, No Ponsel dan Email*** .

Jika sudah sesuai silahkan ***pilih simpan dan lanjutkan.***

TRAINER DIVISION – JENIS INSTITUSI & STATUS PAJAK



The screenshot shows the Mbizmarket registration interface. At the top, there's a header with the Mbizmarket logo, a 'Kategori' dropdown, a search bar with 'Cari Produk / Toko', and icons for cart, chat, and user profile. The main content area is titled 'Halo, Trainer Vendor silakan lengkapi detail Toko Anda!' and includes a warning about using features before completing registration. The 'Jenis Institusi & Status Pajak' section contains a 'Jenis Institusi' dropdown menu (currently set to 'Non Badan Usaha') and a 'tax-status' section with two radio buttons: 'Non-PKP (Pengusaha Tidak Kena Pajak)' (selected) and 'PKP (Pengusaha Kena Pajak)'. A note states that if the status is PKP, it cannot be changed to Non-PKP. A 'Simpan & Lanjutkan' button is highlighted with a red border. On the left, a progress bar shows three steps: 'Informasi Toko' (completed), 'Data Pimpinan' (completed), and 'Jenis Institusi & Status Pajak' (current step).

Jual!

Halo, Trainer Vendor silakan lengkapi detail Toko Anda!
Sebelum dapat menggunakan fitur-fitur Penjualan di Mbizmarket, lengkapi beberapa informasi berikut agar Anda terdaftar sebagai Penjual.

Jenis Institusi & Status Pajak

Jenis Institusi*

Non Badan Usaha

tax-status*

☒ Non-PKP (Pengusaha Tidak Kena Pajak)

☐ PKP (Pengusaha Kena Pajak)

Jika status pajak Anda sudah PKP, maka tidak dapat diubah menjadi Non-PKP.

[Kembali ke Dasbor Pembeli](#)

Simpan & Lanjutkan

Informasi Toko

Data Pimpinan

Jenis Institusi & Status Pajak

Silahkan Cek kembali informasi ***Jenis Institusi & Status Pajak.***

Jika sudah sesuai silahkan ***pilih simpan dan lanjutkan***

TRAINER DIVISION – DOKUMEN PERUSAHAAN

Panduan Berjualan | Panduan Berbelanja Bahasa Bantuan Akun

Mbizmarket Kategori Cari Produk / Toko

Jual!

Halo, Trainer Vendor silakan lengkapi detail Toko Anda!
Sebelum dapat menggunakan fitur-fitur Penjualan di Mbizmarket, lengkapi beberapa informasi berikut agar Anda terdaftar sebagai Penjual.

Dokumen

Informasi Toko
Data Pimpinan
Jenis Institusi & Status Pajak
Dokumen

NPWP Pribadi*

No. NPWP Pribadi*
12345
Format dokumen yang diperbolehkan adalah jpg, jpeg, png dan pdf.
Ukuran dokumen maksimal 5 MB.

SKU*

No. SKU*
12345
Format dokumen yang diperbolehkan adalah jpg, jpeg, png dan pdf.
Ukuran dokumen maksimal 5 MB.

KTP*

No. KTP*
12345
Format dokumen yang diperbolehkan adalah jpg, jpeg, png dan pdf.
Ukuran dokumen maksimal 5 MB.

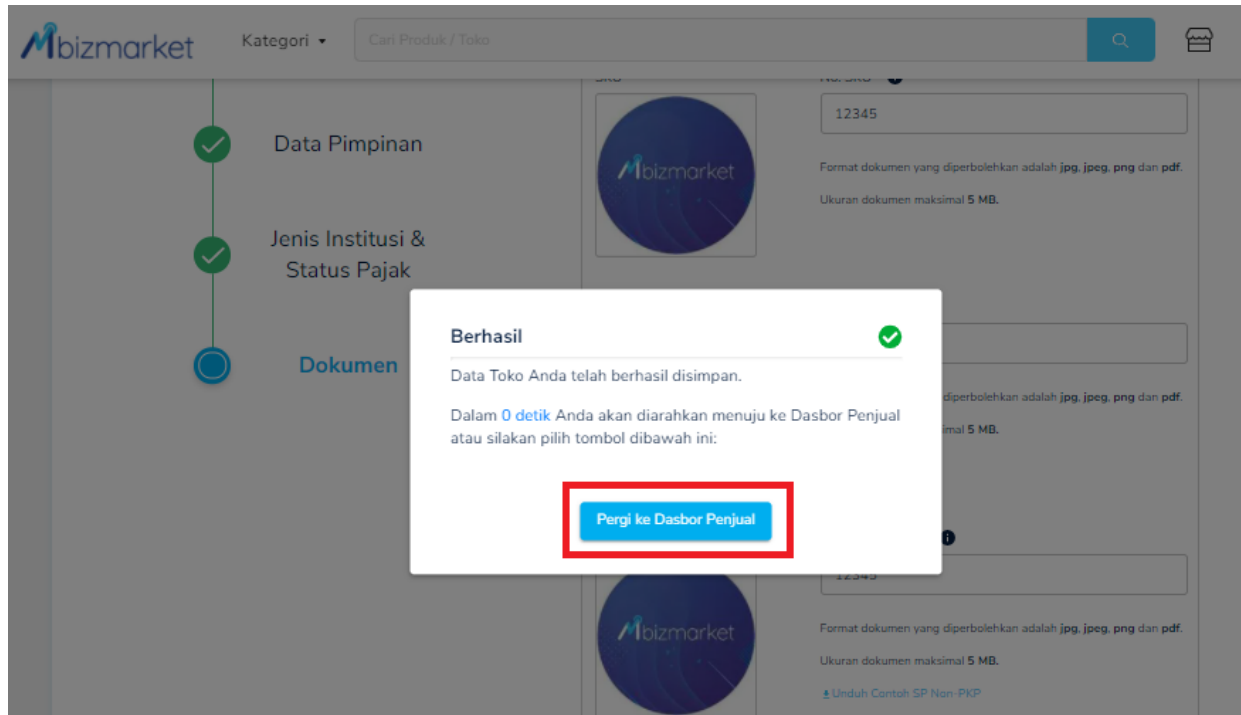
SP Non-PKP*

No. SP Non-PKP*
12345
Format dokumen yang diperbolehkan adalah jpg, jpeg, png dan pdf.
Ukuran dokumen maksimal 5 MB.
[Unduh Contoh SP Non-PKP](#)

[Kembali ke Detail Penjual](#) **Konfirmasi**

Silahkan Cek kembali **Dokumen Perusahaan** yang sudah diupload.
Jika sudah sesuai silahkan **pilih Konfirmasi** di Pojok kanan bawah.

TRAINER DIVISION – PERGI KE DASBOARD PENJUAL



Setelah Memilih konfirmasi maka akan muncul Informasi berikut, silahkan klik **Pergi Ke Dashboard Penjual**, maka anda akan dibawa ke Halaman Penjual.

TRAINER DIVISION – PENGATURAN ALAMAT

The screenshot displays the Mbizmarket dashboard interface. On the left is a sidebar menu with the following categories and sub-items:

- Keuangan**
 - Rekening Bank
 - Riwayat Pinjaman
- Perusahaan**
 - Profil Perusahaan
 - Dokumen Perusahaan
- Manajemen User**
 - Akun Pengguna
- Dokumen**
 - Unduhan Dokumen
- Manajemen Kontrak**
 - Ajuan Kontrak
 - Kontrak Terbuat
- Komplain**
 - Komplain
- Pengaturan**
 - Profil Saya
 - Pengaturan Alamat** (highlighted with a red box)
 - Pengaturan Pembayaran

The main content area at the top shows five summary cards, each with a large '0' and a 'Lihat Semua' link:

- Menunggu Konfirmasi Penjual
- Menunggu Persetujuan Pembeli
- Dalam Pengiriman
- Belum Dibayar Pembeli
- Menunggu Pembayaran Pembeli

Below these cards are two summary boxes:

- Total Penjualan Selesai**: 0
- Total Nilai Penjualan Selesai**: Rp 0

The top navigation bar includes the Mbizmarket logo, a 'Kategori' dropdown, a search bar labeled 'Cari Produk / Toko', and icons for notifications and a shopping cart.

Pilih Menu **Pengaturan** dan Sub Menu **Pengaturan Alamat**

TRAINER DIVISION – TAMBAH ALAMAT PENGIRMAN

Mbizmarket

Kategori ▾ Apa yang Anda cari? 🔍

🏠 Beranda / ⚙️ Pengaturan / Alamat Pengiriman

Alamat Pengiriman

Tambah Alamat Pengiriman

Pilih Provinsi ▾ Pilih Kota ▾ Cari nama alamat 🔍 Cari

Semua Status Aktif Tidak Aktif Alamat Gudang Alamat Penerimaan Alamat Gudang & Penerimaan

Nama Alamat	Sebagai Alamat	Kota/Kecamatan	Nama PIC	No. Ponsel PIC	Alamat Utama Pembelian	Alamat Utama Penjualan	Status	Aksi
Tidak ada data yang akan ditampilkan								

Sebelumnya Selanjutnya

➔ Pilih ***Tambah Alamat Pengiriman***

TRAINER DIVISION – MENGISI ALAMAT PENGIRIMAN

Edit Data Perusahaan

PembeliPenjual

Dasbor

Manajemen Chat

Chat

Transaksi

Permintaan

Penawaran

Pesanan

Tagihan

Pembayaran

Produk

Produk Jualan

Toko

Profil Toko

Pengaturan Etalase

Dekorasi Halaman Perusahaan

Kuangan

Rekening Bank

Riwayat Pinjaman

Perusahaan

Profil Perusahaan

Dokumen Perusahaan

Manajemen User

Tambah Alamat Pengiriman

Nama Alamat *Gudang Trainer

Sebagai Alamat *Keduanya (Alamat Gudang dan Penerimaan)

Nama Penerima/PIC *Usran

No. Ponsel PIC *085258104806

Kota atau Kecamatan *DKI Jakarta, Kota Adm. Jakarta Selatan, Setiabudi

Kode Pos *Masukkan Kode Pos

Alamat Pengiriman *Jl Haji B, Rasuna Said Kav B12 RT 8/RW 7, Kuningan, Karet Kuningan, Setiabudi, South Jakarta City, Jakarta 12920

No. TeleponMasukkan Nomor Telepon

FaxMasukkan Nomor Fax

StatusAktif

☒ Terapkan menjadi alamat utama Pengiriman Pembelian

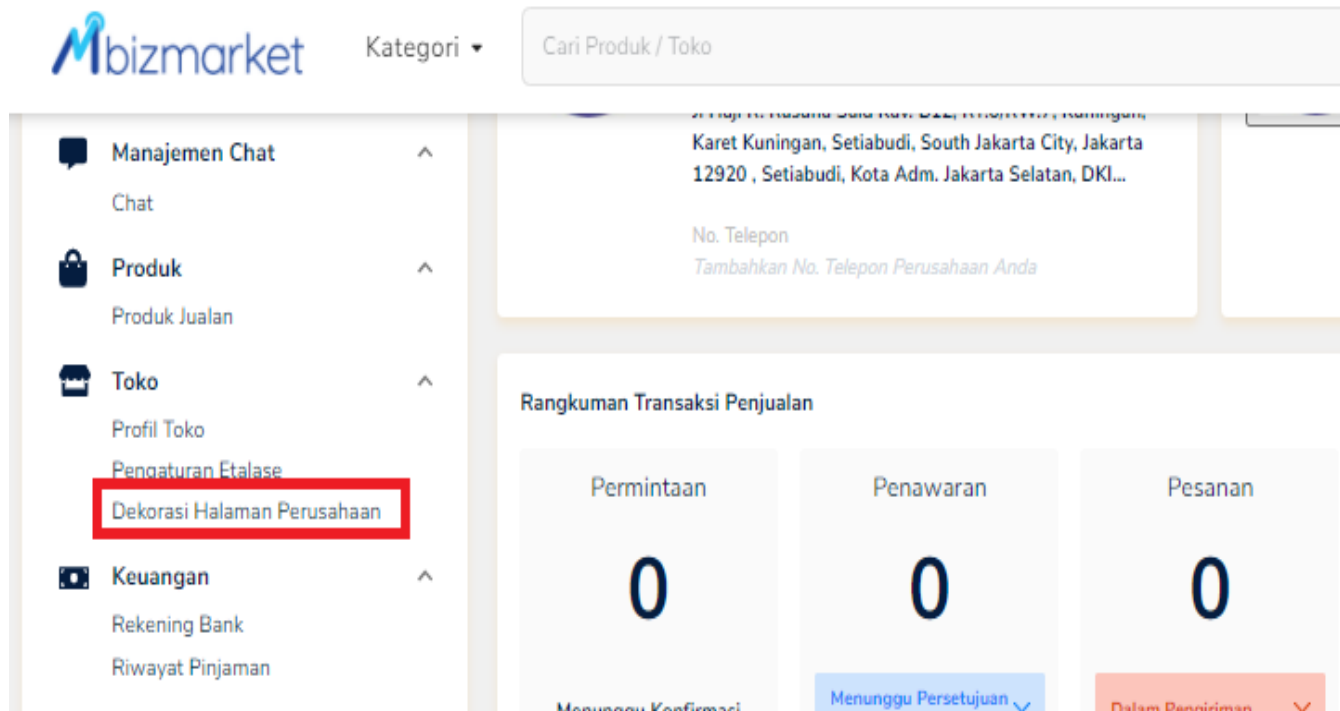
☒ Terapkan menjadi alamat utama Pengiriman Penjualan

BatalSimpan

Lengkapi Semua Informasi yang dibutuhkan Pada Halaman ***Tambah Alamat Pengiriman***, Dan jika sudah sesuai silahkan Klik ***Simpan*** di Pojok kanan bawah.

Noted : Pada Kolom Sebagai Alamat silahkan dipilih ***Keduanya (Alamat Gudang & Penerimaan)*** kemudian ***centang 2 kolom Terapkan menjadi Alamat Utama Pembelian dan Penjualan dan pilih Simpan***

TRAINER DIVISION – DEKORASI HALAMAN PERUSAHAAN



Untuk Proses selanjutnya kita akan mengatur Dekorasi Halaman Perusahaan yaitu **Informasi Perusahaan dan Kontak & Sosial Media Perusahaan**.

TRAINER DIVISION – DEKORASI HALAMAN PERUSAHAAN – INFORMASI PERUSAHAAN

Informasi Perusahaan

Informasi Pabrik Perusahaan Sertifikat Perusahaan Kontak dan Sosial Media Perusahaan Tambah Produk Web Halaman Perusahaan

Informasi Perusahaan

Anda harus mengisi form ini untuk dapat melanjutkan ke halaman berikutnya. Masukkan Data Informasi Perusahaan dengan benar dan lengkap. Data ini akan ditampilkan pada Halaman Profil Perusahaan.

Gambar Perusahaan

Tambah Gambar

Nama Perusahaan

Tester Toko Trainer Vendor

Lokasi (Provinsi)*

Silahkan Pilih

Lokasi (Kabupaten)*

Silahkan Pilih

Jumlah Karyawan*

Silahkan Pilih

Luas Perusahaan*

Silahkan Pilih

Status Pajak

Non PKP

Deskripsi Perusahaan*

Tulis deskripsi perusahaan disini

Kategori Bisnis*

☐ Pilih Semua

☐ Agrrikultur, Produk Segar & Groceries

☐ Elektronik, Komputer & Komunikasi

☐ Jasa

☐ Kesehatan & Kecantikan

☐ Konstruksi & Bangunan

☐ Metalurgi, Bahan Kimia, Karet & Plastik

☐ Olahraga, Hoby, Hadiah & Hibur

☐ Otomotif & Transportasi

☐ Pakaian, Tekstil & Aksesoris

☐ Peralatan Industri, Mesin & Bahan Baku

☐ Peralatan Listrik, Komponen & Telekomunikasi

☒ Perlengkapan Rumah Tangga & Kantor

Nama Domain Perusahaan*

www.mbizmarket.co.id/p/

*wajib diisi

Simpan

Silahkan Melengkapi **Informasi Perusahaan**, dan Jika sudah selesai silahkan **klik Simpan** di Pojok Kanan Bawah.

Note : Untuk **Nama Domain Perusahaan** silahkan memasukan Nama Toko. Nama Domain tersebut akan menjadi Link Toko bapak/ibu yang bisa di share ke Pembeli.

TRAINER DIVISION – DEKORASI HALAMAN PERUSAHAAN - KONTAK & SOSIAL MEDIA

Informasi Perusahaan

Informasi Pabrik Perusahaan

Sertifikat Perusahaan

Kontak dan Sosial Media Perusahaan

Kontak dan Media Sosial Perusahaan

Masukkan data kontak dan media sosial perusahaanmu dengan benar dan lengkap. Data ini akan ditampilkan pada Halaman Profil Perusahaan.

No. Telepon

Facebook

Twitter

LinkedIn

Instagram

Lihat Petunjuk

Simpan

Silahkan pilih Tab **Kontak dan Sosial Media Perusahaan**, kemudian silahkan menambahkan informasi **No.Telepon dan Informasi sosial Media Perusahaan** (Optional). Jika sudah selesai silahkan pilih Simpan.

Noted : No.Telpon dan Sosial Media Perusahaan akan muncul pada halaman Toko Bapak/Ibu, sehingga pembeli akan lebih mudah menghubungi Toko bapak/ibu melalui Kontak dan halaman social media yang sudah diterapkan.

Selamat anda telah menyelesaikan seluruh pengisian data dan dokumen di Mbizmarket. Anda sudah terdaftar sebagai Pembeli dan penjual di Platform Mbizmarket.

TERIMA KASIH